هذه المعلومات لأهداف تعليمية فقط، يرجى استشارة طبيبك أو أحد اختصاصيّي الصّحة للتأكد من أنها مناسبة لطفلك.

تعتبر الكثير من النباتات سامّة أو قادرة على التسبّب بحساسية شديدة. إضافة إلى أنّ بعضها قد يسبب خدوشاً بأشواكه الحادّة. في الحقيقة يتسبّب القليل منها فقط بأذى طويل الأمد ومع ذلك ينبغي التعامل معها بحذر وحيطة. ومن ناحية أخرى تشكّل المواد الكيميائية المستخدمة في المنزل والحديقة، والنار والمسابح الموجودة في الحدائق الخلفية للمنازل وحتى السلالم المتنقلة خطورة أكبر من تلك التي تشكّلها النباتات على الأطفال.

من هم المعرّضون للخطر؟

يُعَدّ الأطفال في مرحلة الحبو أو مرحلة تعلمهم المشي، وتحديداً من هم في قرابة الإثني عشر شهراً من عمرهم، الأكثر عرضة لقضم أجزاء غريبة من النباتات. وللحدّ من احتمال تناول الرضّع والأطفال الصغار أيّ شيءٍ سامٌ، ينبغي اتخاذ الاحتياطات

- تنبيه الأطفال إلى عدم تناول أيّ شيء مباشرة من نبتة أو شجيرة
- تسييج أو نزع النباتات المعروفة بأنّها سامّة أو خطيرة (راجع قامَّة النباتات)
- احتفظ برقم مركز معلومات السموم (Poison Information Center) إلى جانب هاتفك والرقم هو التالي:

أعراض لا بدّ من معرفتها

قد تشتمل أعراض التسمّم من النباتات على ما يلى:

- التقتة
- تشنّحات المعدة
- عدم انتظام نبضات القلب
 - حرقة في الفم
 - نوبات من الاختلاجات

تختلف الأعراض ودرجة خطورتها باختلاف النبتة التي تمّ تناولها والكمّية التي تمّ ابتلاعها ووزن الطفل. ومن الأعراض الأكثر شيوعاً الشعور بالوخز حول الفم وحساسيّة الجلد.





















هذه المعلومات لأهداف تعليمية فقط، يرجى استشارة طبيبك أو أحد اختصاصيّي الصّحة للتأكد من أنها مناسبة لطفلك.

الإسعافات الأولية

عند اعتقادك بأنّ طفلك تعرّض لشيءٍ سامٍ أو مؤذٍ، يجب اتباع الإسعافات التالية:

- في حال ملامسة السمّ للجلد- اغسل الجلد برفق بمياه نظيفة جارية.
- في حال ملامسة السمّ للعين- اغسل العين جمياه نظيفة جارية لمدّة عشرين دقيقة.
 - في حال ابتلاع النباتات- قم بإزالة ما تبقى من أجزاء النبتة واغسل فم الطفل.
- للحصول على مزيد من المعلومات، اتصل بمركز معلومات السموم (Poison Information Center) على الرقم التالى: 131126

إذا ذهبت إلى المستشفى،خذ عيّنة من النبتة معك إن أمكن ذلك.

إذا واجه طفلك صعوبة في التنفس، أو أغمي عليه أو أصيب بنوبة اختلاجات اتصل بالإسعاف على الرقم 000

هل يمكن تمييز النبتة السامّة أو المؤذية؟

لا يوجد سمات شائعة من ناحية الشكل أو اللون أو الرائحة أو الطعم للتمييز بين النبتة السامّة أو المؤذية وتلك غير السامّة. ولكن بشكل عام من الممكن أن تكون النباتات ذات الطعم المرّ أو الرائحة الغريبة أو العصارة الحليبيّة أو البذور الحمراء أو التوت الأحمر سامّة.

بهدف الوقاية من التسمّم، يجب أن نعرف كيفية تمييز النباتات السامّة لتجنّبها ولتنبيه أطفالنا إلى الابتعاد عنها.























هذه المعلومات لأهداف تعليمية فقط، يرجى استشارة طبيبك أو أحد اختصاصيّي الصّحة للتأكد من أنها مناسبة لطفلك.













نباتات ينبغى الاحتراس منها

تم تقييم النباتات السامة في الحديقة بحسب خطورتها لمساعدتك في التعرف عليها السامّة في الحديقة. وإن للكثير من هذه النباتات بُصيلات أو جذور سامّة لكنّها في العادة لا تشكّل خطورة لكونها مدفونة تحت الأرض ولا يحتمل بالتالي أن تؤدي إلى تسمّم أي شخصٍ.

من ناحية ثانية، تمتلك نباتات أخرى طعماً كريهاً جداً فيصعب أكل كمّية كافية لتسبّب إصابات خطيرة. على سبيل المثال، طعم نبتة الدّفلي Oleander مرّ للغاية وكريه جداً لذا من الصعب تناول عدد كبير من أوراقها عرضاً.

من جهة أخرى، ثمّة نوع أخَاذ من النباتات من حيث الشكل لكنّ ملامستها قد تؤدي إلى نتائج سيّئة. قم بالاطّلاع على قامّة النباتات التي يجب تفاديها.

فئات النباتات السامّة أو الخطرة

- 1. نباتات خطرة! لا تزرعها
- تجنّب زراعة هذه النباتات إذا كان لديك أطفال
 - نباتات سامّة ينبغى الحذر منها
 - 4. نباتات سامّة لكنها ليست مصدراً للقلق

© The Children's Hospital at Westmead, Sydney Children's Hospital, Randwick & Kaleidoscope * Hunter Children's Health Network









هذه المعلومات لأهداف تعليمية فقط، يرجى استشارة طبيبك أو أحد اختصاصيّي الصّحة للتأكد من أنها مناسبة لطفلك.

1. نباتات خطرة! لا تزرعها

تعتبر النباتات التالية سامّة أو مثيرة للحساسيّة بشدة وبالتالي لا ينبغي زراعتها في الحدائق.















الأعشاب المسبّبة للربو (جدارية اليهود) Asthma or stick weed (Parietaria judaica)

رغم كونها عشبة، فقد تثيرنوبات الربو وقد تسبّب حساسيّة الجلد أيضاً. لذا يجب إزالتها من حديقتك ومن الجوار. وقد تتواجد هذه العشبة الضارّة في الأراضي القاحلة أو الأرصفة ولا سيّما في محيط سيدني وسواحل نيو ساوث ويلز.



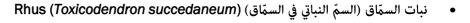






هذه المعلومات لأهداف تعليمية فقط، يرجى استشارة طبيبك أو أحد اختصاصيّي الصّحة للتأكد من أنها مناسبة لطفلك.





يكون معظم الناس شديدو الحساسيّة لكافة أجزاء هذه النبتة. وهي مصنّفة كعشبة في أغلب المناطق . لا تزرعها أو لاتتركها تنمو بنفسها. انزع الموجود منها بعناية مرتدياً قفازات ومغطّياً جسمك لتجنّب ملامستها. إذا تسبّبت ملامسة الشجرة بحساسية لك، لا تلمسها مجدّداً بل اطلب من شخصٍ آخر أن ينزعها.

Yellow oleander (Thevetia peruviana) نبتة الدفلي الصفراء

تُعدّ كافة أجزاء هذه النبتة سامّة، وبذورها سامّة للغاية أيضاً لكنها تجذب الأطفال على وجه الخصوص. وكثيراً ما يطلق عليها إسم جوز الحظ. وهي نباتات دائمة الخضرة مع أزهار أنبوبية صفراء. تنمو هذه النبتة بشكل خاص في المناخ الدافئ والحدائق الساحليّة. تختلف نبتة الدفلى الصفراء عن نبتة الدفلى المنتشرة في سيدني، أستراليا. لمعرفة المزيد حول نبتة الدفلى Nerium) (Oleander) قراً قسم "نباتات سامّة تعامل معها بحذر" الوارد في ورقة المعلومات هذه.













هذه المعلومات لأهداف تعليمية فقط، يرجى استشارة طبيبك أو أحد اختصاصيّي الصّحة للتأكد من أنها مناسبة لطفلك.

2. تجنّب زراعة هذه النباتات إذا كان لدبك أطفال

تجنّب الامساك بهذه النباتات ولا تزرعها في أماكن لعب الأطفال أو في الأماكن التي تمشي عليها.











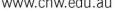




الصبّار (Cactus) والعديد من النباتات الصبّارية (Succulents) (النباتات الشوكية)

هي نباتات أنيقة الشكل لكنها شديدة الخطورة لاسيّما للعينين. إذا رغبت بزراعة النباتات الصبّارية، ازرع الأنواع الخالية من الأشواك مثل الصبّار الأميريكي الذي يعرف أحياناً بذيل الأسد Agave attenuate.













هذه المعلومات لأهداف تعليمية فقط، يرجى استشارة طبيبك أو أحد اختصاصيّي الصّحة للتأكد من أنها مناسبة لطفلك.















الفلفل (لاسيما الأنواع الحارّة) (Chillies)

لا شكّ أن حبّات الفلفل الصغيرة الجميلة الملوّنة كثيراً ما تجذب الأطفال. رغم أنّه من غير المحتمل أن يؤدّى تناولها إلى الوفاة، لكن قد يسبّب الفلفل الحارّ ضرراً كبيراً وألماً لدى الأطفال. إذا كنت تحبّ الفلفل، حذر الأطفال من لمسه.

القصب الأخرس Dumb Cane

هي نبتة شائعة توضع في الداخل ومن الممكن أن تسبب في تحسس الفم وانتفاخه إذا تم تناولها. إلاّ أنّها لن تؤدّي إلى أذي دائم أو ضررعلى الدماغ.

Mushrooms and Toadstools الفطر والفطر السام

هناك أنواع عديدة من الفطر السامّ جداً ومن الصعب توضيح الفرق ما بين الأنواع الصالحة للأكل وغيرها. من الأنواع الأشدّ خطورة، الفطر المعروف بقلنسوة الموت (الذي تسبّب بحالات وفاة في العاصمة الأسترالية (Australian Capital Territory) والفطر الجميل المعروف بغاريقون الذباب – (fly agaric) الأمانيت القاتل للذباب (amanita muscaria) وهو عبارة عن فطر لونه أحمر تتخلّله بقع بيضاء. تتواجد معظم هذه الأصناف السامّة في الغابات أو بين الأشجار ولا تتواجد في الحدائق الخلفية للمنزل.

© The Children's Hospital at Westmead, Sydney Children's Hospital, Randwick & Kaleidoscope * Hunter Children's Health Network











هذه المعلومات لأهداف تعليمية فقط، يرجى استشارة طبيبك أو أحد اختصاصيّى الصّحة للتأكد من أنها مناسبة لطفلك.

3. نباتات سامّة ينبغى الحذر منها

تحتوي هذه النباتات على السمّ وقد تكون خطيرة إذا تمّ تناولها. تعلّم كيفية تمييّز هذه النباتات وحذر أطفالك من تناولها. إذا كنت قلقاً حيال وجودها في حديقة يرتادها الأطفال الصغار والأطفال الأكبر سناً، قم بتسييجها إلى أن يصبح











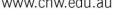




زهرة الأميرة النائمة/ بوق الملاك (Brugmansia) ذهرة الأميرة النائمة/ بوق الملاك

تُتعدّ كافة أجزاء هذه النبتة سامّة ومكن أن تسبّب أزهارها الهذيان وتكون مغرية للشباب اليافعين المُخاطرين.













هذه المعلومات لأهداف تعليمية فقط، يرجى استشارة طبيبك أو أحد اختصاصيّي الصّحة للتأكد من أنها مناسبة لطفلك.















النباتات السيكادية Cycads

بذورها حمراء وصفراء وتبدو جميلة الشكل لكنها سامة ولا ينبغى تناولها. عندما تستخدم للأكل في البراريَّ، تُصفَّى هذه البذور بعناية من السموم قبل سحقها لتصبح كالطحين.



نبات الغريفيليا (Grevilleas) (لا سيما شجر روبن غوردن Robyn Gordon)

من الممكن أن يُسبب هذا النبات التهاب الجلد ونادراً ما يكون خطيراً إلا إذا كنت تقوم بتشذيبه أو قصّه. في هذه الحالة قم بارتداء القفازات لتفادى ملامسته.











هذه المعلومات لأهداف تعليمية فقط، يرجى استشارة طبيبك أو أحد اختصاصيّي الصّحة للتأكد من أنها مناسبة لطفلك.















وردة بنت القنصل Poinsettia

عصارتها مثيرة للتحسّس لذا تعامل مع هذه النباتات بحذر. كما قد تسبّب أوراقها وبذورها الهذيان إذا تمّ تناولها.



نبتة الدفلي (Nerium oleander)

جميع أجزاء هذه النبتة سامٌ وكريه الطعم. ازرعها في مكان مرتفع وابعد أوراقها وأزهارها عن متناول الأطفال. لا تنس أن تغسل يديك دامًا بعد تشذيب هذه النبتة لأنّ عصارتها قد تسبب التحسّس للجلد والعينين.

© The Children's Hospital at Westmead, Sydney Children's Hospital, Randwick & Kaleidoscope * Hunter Children's Health Network



www.chw.edu.au







هذه المعلومات لأهداف تعليمية فقط، يرجى استشارة طبيبك أو أحد اختصاصيّي الصّحة للتأكد من أنها مناسبة لطفلك.

• أوراق الراوند Rhubarb leaves

سيقان هذه النبتة صالحة للأكل بينما تحتوى أوراقها على السمّ. فلا تأكل هذه الأوراق أو تطعمها للدواجن أو الطيور الأليفة.

الأرز الأبيض White Cedar

عندما تتساقط الأوراق من الشجرة، تبقى البذور الصفراء وهي سامّة. ولكن هذه النباتات السريعة النمو والمظللة مفيدة في المناطق الشمالية والداخلية.

الحلوة Wisteria

إنّ تناول بذورها قد يسبب ألما معوياً وتقبؤ.

4. نباتات سامّة لكنها ليست مصدراً للقلق،

كثيراً ما تندرج النباتات التالية ضمن لائحة النباتات السامّة ولكن أجزاؤها السامّة (مثل الجذور) تكون عادةً غيرمرئية وبعيدة عن المتناول لهذا لا يحتمل تناولها فلا داعى للقلق.





الأميرليسية Agapanthus تعدّ أجزاءها المغروسة تحت الأرض سامّة.

نبتة زهرة الحب Amaryllis بصلات هذه النبتة سامّة.









• زنبق الأروم Arum Lily

جميع أجزاء هذه النبتة سامّة بما فيها البصلة.

النباتات السامّة أو المؤذية (Poisonous or Harmful Plants)

هذه المعلومات لأهداف تعليمية فقط، يرجى استشارة طبيبك أو أحد اختصاصيّي الصّحة للتأكد من أنها مناسبة لطفلك.



















نبات الأزالية ونبات الوردية Azaleas and Rhododendrons

هي نباتات سامّة عند تناولها بكميات كبيرة فقط.

© The Children's Hospital at Westmead, Sydney Children's Hospital, Randwick & Kaleidoscope * Hunter Children's Health Network



www.chw.edu.au Reviewed on 24 February 2010 Next review 24 February 2012.







هذه المعلومات لأهداف تعليمية فقط، يرجى استشار ة طبيبك أو أحد اختصاصيّي الصّحة للتأكد من أنها مناسبة لطفلك.















• قُفاز التَّعلب Digitalis هي نباتات سامة وتحتوي على أعشاب أدوية القلب



النرجس البري الأصفر وغيره من أنواع النرجس
Daffodils and other narcissus

بصلات هذه النبتة سامّة.

• زنبق الوادي Lily of the valley

بصلات هذه النبتة سامّة.

تذكّر

- حذر الأطفال من تناول أيّ شيء مباشرة من نبتة أو شجيرة.
- و قم بتسييج أو نزع النباتات المعروفة بأنّها سامّة أو خطيرة (راجع قائمة النباتات)
- احتفظ برقم مركز معلومات السموم إلى جانب هاتفك والرقم هو التالى: 131126

نودً أن نشكر جينيفر ستاكهاوس Jennifer Stackhouse و بوركس باكيارد Burke's Backyard لكتابة النص ومجلّة بوركس باكيارد Burke's Backyard (برانت ويلسون Brent Wilson ولورنا روز Lorna Rose) للصور.

مستشفى الأطفال في ويستميد The Children's Hospital at Westmead هاتف: 9845 3585 فاكس: 9845 3562 http://www.chw.edu.au/ مستشفى الأطفال في سيدني، راندويك Sydney Children's Hospital, Randwick هاتف: 9382 1688 فاكس: 1451 9382 http://www.sch.edu.au/

© The Children's Hospital at Westmead, Sydney Children's Hospital, Randwick & Kaleidoscope * Hunter Children's Health Network



www.chw.edu.au





